CÔNG TY CP TẠP ĐOÀN HAPACO

Số: .//6 /2024/CV-CBTT-HAP

CỘNG HOÀ XÃ HỘI CHỦ NGHĨA VIỆT NAM <u>Độc lập - Tự do - Hạnh phúc</u>

Hải Phòng, ngày 26 tháng 4 năm 2024

CÔNG BỐ THÔNG TIN TRÊN CỎNG THÔNG TIN ĐIỆN TỬ CỦA ỦY BAN CHỨNG KHOÁN NHÀ NƯỚC VÀ SGDCK TP.HCM

Kính gửi:	- Ủy ban Chứng khoán Nhà nước
	- Sở Giao dịch chứng khoán TP. HCM

Công ty:	CÔNG TY CỔ PHẦN TẬP ĐOÀN HAPACO			
Mã chứng khoán:	НАР			
Địa chỉ trụ sở chính:	Tầng 3, Tòa nhà Green, Số 7 Lô 28A đường Lê Hồng Phong,			
phường Đông Khê, quận	Ngô Quyền, thành phố Hải Phòng.			
Điện thoại:	(84 225) 3556 002			
Fax:	(84 225) 3556 008			
Người công bố thông tin. Vũ Xuân Thịnh – Phó TGĐ				

Loại thông tin công bố : \Box định kỳ \Box bất thường \Box 24h \Box theo yêu cầu

Nội dung thông tin công bố:

Căn cứ quy định về công bố thông tin, Công ty CP Tập đoàn HAPACO xin công bố thông tin Báo cáo tài chính riêng và hợp nhất Quý I năm 2024, bao gồm:

- Bảng cân đối kế toán;
- Báo cáo kết quả sản xuất kinh doanh;
- Báo cáo lưu chuyển tiền tệ;
- Thuyết minh báo cáo tài chính.

Thông tin này được công bố trên trang thông tin điện tử của Công ty cổ phần Tập đoàn

HAPACO: www.hapaco.vn mục Quan hệ cổ đông vào ngày 26/4/2024.

Chúng tôi cam kết các thông tin công bố trên đây là đúng sự thật và hoàn toàn chịu trách nhiệm trước pháp luật về nội dung các thông tin đã công bố.





TẬP ĐOÀN HAPACO – CÔNG TY CP

Số: 03 /2024/CV-HAP

"V/v giải trình BCTC riêng quỷ 1/2024"

Hải Phòng, ngày 26 tháng 04 năm 2024

Kính gửi: - Ủy ban chứng khoán Nhà nước - Sở Giao dịch chứng khoán TP. Hồ Chí Minh

Căn cứ Thông tư số 96/2020/TT-BTC ngày 16/11/2020 của Bộ Tài chính hướng dẫn về việc công bố thông tin trên thị trường chứng khoán, giải trình khi lợi nhuận sau thuế thu nhập doanh nghiệp tại Báo cáo kết quả hoạt động kinh doanh của kỳ công bố thay đổi từ 10% trở lên so với báo cáo cùng kỳ năm trước. Về vấn đề này, Công ty cổ phần Tập doàn HAPACO giải trình thay đổi của lợi nhuận quý 1 năm 2024 so với cùng kỳ năm 2023 trong Báo cáo kết quả hoạt động kinh doanh riêng quý 1 năm 2024 của Công ty như sau:

- Lợi nhuận kế toán sau thuế TNDN quý 1 /2024 : 1.254.063.139 đồng.

- Lợi nhuận kế toán sau thuế TNDN quý 1/2023 : 511.216.115 đồng.

- Chênh lệch tăng : 742.847.024đồng; Tỷ lệ so với cùng kỳ tăng : 145,30%.

Nguyên nhân:

Hoạt động chủ yếu của Công ty cổ phần Tập đoàn Hapaco (Công ty mẹ) là hoạt động đầu tư tài chính do chuyển toàn bộ hoạt động sản xuất về Công ty con.

Tai Công ty mẹ quý 1 năm 2024 thu lợi nhuận của 01 Công ty con.

Đây chính là những nguyên nhân làm cho lợi nhuận sau thuế thu nhập doanh nghiệp trong BCTC riêng quý 1 năm 2024 của Tập đoàn Hapaco giảm so với cùng kỳ năm trước.

Trân trọng !

<u>Noi nhân</u>:

Như kính gửi;
Lưu VP, TCKT

CÔNG TY CỔ PHẦN TẬP ĐOÀN HAPACO PHÓ TÔNG GIÁM ĐỐC - PHỤ TRÁCH NTAPD.



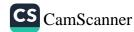
BẢNG CÂN ĐÓI KÉ TOÁN

Tại ngày 31 tháng 03 năm 2024

Mã	TÀI SĂN	Thuyết	31/03/2024	01/01/2024
số		minh	VND	VND
100	A. TÀI SẢN NGÁN HẠN		545.168.304.115	552.078.645.281
110	I. Tiền và các khoản tương đương tiền	03	924.080.626	1.905.935.705
111	1. Tiền		924.080.626	1.905.935.705
112	Các khoản tương đương tiền		-	-
120	II. Đầu tư tài chính ngắn hạn	04	-	-
121	 Chứng khoán kinh doanh 		-	-
122	2. Dự phòng giảm giá chứng khoán kinh doanh		-	-
123	3. Đầu tư nằm giữ đến ngày đáo hạn		-	-
130	III. Các khoản phải thu ngắn hạn		543.946.982.348	549.892.665.737
132	1. Trả trước cho người bán ngắn hạn		25.163.500	25.163.500
135	2. Phải thu về cho vay ngắn hạn		354.835.000.000	292.335.000.000
136	3. Phải thu ngắn hạn khác	05	267.468.248.942	339.639.483.074
137	4. Dự phòng phải thu ngắn hạn khó đòi		(78.381.430.094)	(82.106.980.837)
150	V. Tài sản ngắn hạn khác		297.241.141	280.043.839
152	1. Thuế GTGT được khấu trừ		297.241.141	280.043.839
155	2. Tài sản ngắn hạn khác		-,	-
200	B. TÀI SẢN DÀI HẠN		651.123.580.761	647.111.131.670
210	I. Các khoản phải thu dài hạn		-	-
215	1. Phải thu về cho vay dài hạn		-	-
216	2. Phải thu dài hạn khác	05	-	-
220	II. Tài sản cố định		-	-
221	1. Tài sản cố định hữu hình	06		-
222	- Nguyên giá		796.235.000	796.235.000
223	- Giá trị hao mòn luỹ kế		(796.235.000)	(796.235.000)
240	IV. Tài sản dở dang dài hạn		775.164.084	775.164.084
242	2. Chi phí xây dựng cơ bản dở dang		775.164.084	775.164.084
250	V. Đầu tư tài chính dài hạn	04	650.348.416.677	646.335.967.586
251	1. Đầu tư vào công ty con		196.627.461.496	196.627.461.496
252	2. Đầu tư vào công ty liên doanh, liên kết		442.173.116.090	442.173.116.090
252	 3. Đầu tư góp vốn vào đơn vị khác 		40.624.251.523	40.624.251.523
255 254	 Đài từ giớp với vào dòn vị nhào Đự phòng đầu tư tài chính dài hạn 		(29.076.412.432)	(33.088.861.523)
270	TÔNG CỘNG TÀI SẢN		1.196.291.884.876	1.199.189.776.951



1



BẢNG CÂN ĐÓI KÉ TOÁN

Tại ngày 31 tháng 03 năm 2024

(tiếp theo)

Mā	NGUÔN VÔN	Thuyết	31/03/2024	01/01/2024
số		minh	VND	VND
300	C. NỢ PHẢI TRẢ		23.759.003.045	27.910.958.259
310	I. Nợ ngắn hạn		23.759.003.045	27.910.958.259
311	 Phải trà người bán ngắn hạn 	07	1.888.258.688	1.888.258.688
313	 Thuế và các khoản phải nộp Nhà nước 	08	20.676.565.086	23.387.020.815
314	 Phải trả người lao động 		139.312.900	138.704.400
315	Chi phí phải trà ngắn hạn	09	17.713.205	140.173.447
319	6. Phải trà ngắn hạn khác	10	992.412.293	2.312.060.036
320	 Vay và nợ thuê tài chính ngắn hạn 	07	-	-
322	8. Quỹ khen thường phúc lợi		44.740.873	44.740.873
400	D. VÓN CHỦ SỞ HỮU		1.172.532.881.831	1.171.278.818.692
410	I. Vốn chủ sở hữu	11	1.172.532.881.831	1.171.278.818.692
411	 Vốn góp của chủ sở hữu 		1.110.977.720.000	1.110.977.720.000
411a	Cổ đông phổ thông có quyền biểu quyết		1.110.977.720.000	1.110.977.720.000
412	2. Thặng dư vốn cổ phần		29.895.944.671	29.895.944.671
415	3. Cổ phiếu quỹ		(4.570.790.000)	(4.570.790.000)
418	4. Quỹ đầu tư phát triển		6.234.041.664	6.234.041.664
421	5. Lợi nhuận sau thuế chưa phân phối		29.995.965.496	28.741.902.357
421a	LNST chưa phân phối lũy kế đến cuối kỳ trước		28.741.902.357	26.110.248.619
4216	LNST chưa phân phối kỳ này	-	1.254.063.139	2.631.653.738
440	TÔNG CỘNG NGUỒN VÓN		1.196.291.884.876	1.199.189.776.951
		-	/	

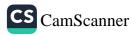
Kế toán trưởng

Cao Thị Thúy Lan

Người lập biểu

Lập, ngày 24 tháng 04 năm 2024

Rhó Tổng, Giám Đốc Phụ Trách tonot HAPA Cao Thị Thủy Lan Thủy âŋ SA : 0200



Công ty Cổ phần Tập đoàn HAPACO Tầng 3 - Số 7 lô 28A đường Lê Hồng Phong- P. Đông Khê - Q.Ngô Quyền - TP Hải Phòng

BÁO CÁO KÉT QUẢ HOẠT ĐỘNG KINH DOANH

Quý 1 năm 2024

		Quý 1	ıày	Lũy kế từ đầu năm ć	lến cuối quý này
Mā CHĪ TIÊU số	Thuyết minh	Năm nay	Năm trước	Năm nay	Năm trước
so	minn	VND	VND	VND	VND
01 1. Doanh thu bán hàng và cung cấp dịch vụ		-	-	<i>.</i> -	-
02 2. Các khoản giảm trừ doanh thu		-	-	-	-
10 3. Doanh thu thuần về bán hàng và cung cấp	o dịch vụ	-	-	-	-
11 4. Giá vốn hàng bán		-	-	-	
20 5. Lợi nhuận gộp về bán hàng và cung cấp d	ịch vụ	-	-	-	-
21 6. Doanh thu hoạt động tài chính	12	2.024.895.548	3.352.166.895	2.024.895.548	3.352.166.895
22 7. Chi phí tài chính	13	(8.735.460.076)	752.076.638	(8.735.460.076)	752.076.638
23 Trong đó: Chi phí lãi vay		-	-	-	
24 8. Chi phí bán hàng	14	-	-	-	-
25 9. Chi phí quản lý doanh nghiệp	14	9.506.292.485	2.088.874.142	9.506.292.485	2.088.874.142
30 10. Lợi nhuận thuần từ hoạt động kinh doanh		1.254.063.139	511.216.115	1.254.063.139	511.216.115
31 11. Thu nhập khác		-		-	
32 12. Chi phí khác		-	-	-	
40 13. Lợi nhuận khác		-	-	-	-
50 14. Tổng lợi nhuận kế toán trước thuế		1.254.063.139	511.216.115	1.254.063.139	511.216.115
51 15. Chi phí thuế thu nhập doạnh nghiệp hiện hành	n 15		-	-	
60 17. Lợi nhuận sau thuế thủ nhập doanh nghiệ	р _	1.254.063.139	511.216.115	1.254.063.139	511.216.115
		1/	Lập, ng	ày 24 tháng 04 năm 2024	4
Người tập biểu	Kế toán t	urðng	Phó Tổ	ng Giám Đốc Phụ Trác	h
He h	H		(ipni)	INP DOL	
Marth			Is/	X = le	
			S HAP	ACO	
			S GRO	And and and	
Cao Thị Thủy Lan	م Cao Thị Th	úv Lan	(* × * *	Vũ Xuấp Thủ	
			SDN: 02	0037136	
		3			
.,		115			



BÁO CÁO LƯU CHUYẢN TIỀN TỆ

Quý 1 năm 2024

(Theo phương pháp gián tiếp)

Từ 01/01/2023 đến 31/03/2023	Từ 01/01/2024 đến 31/03/2024	Thuyết minh	CHÌ TIÊU	Mā số
VND	VND	-		
		INH DOANH	I. LƯU CHUYỆN TIẾN TỪ HOẠT ĐỘNG K	
511.216.115	1.254.063.139		1. Lợi nhuận trước thuế	01
(2.594.420.364)	(9.762.895.382)		2. Điều chỉnh cho các khoản	
8.181.741	-	u	- Khấu hao tài sản cố định và bất động sản đầu t	02
749.564.790	(7.737.999.834)		- Các khoản dự phòng	
(3.352.166.895)	(2.024.895.548)		- Lãi, lỗ từ hoạt động đầu tư	05
-	-		- Chi phí lãi vay	
(2.083.204.249)	(8.508.832.243)	ay đổi	3. Lợi nhuận từ hoạt động kinh doanh trước th vốn lưu động	
(119.889.518.164)	9.654.036.830		 Tăng, giảm các khoản phải thu 	09
•		ıy	- Tăng, giảm các khoản phải trả (không kể lãi va	
(231.302.163)	(4.151.955.214)	-	trả, thuế thu nhập doanh nghiệp phải nộp)	
-			- Tiền lãi vay đã trà	14
(736.545.676)			 Thuế thu nhập doanh nghiệp đã nộp 	15
(6.000.000)	-		- Tiền chi khác cho hoạt động kinh doanh	17
(122.946.570.252)	(3.006.750.627)	h	Lưu chuyển tiền thuần từ hoạt động kinh doan	20
		ĐÀU TƯ	II. LƯU CHUYỆN TIẾN TỪ HOẠT ĐỘNG Đ	
-	-		1. Tiền chi để mua sắm, xây dựng tài sản cố định	21
			và các tài sản dài hạn khác	
-		vį	3. Tiền chi cho vay, mua các công cụ nợ của đơn	23
			khác	
-	-	ùa đơn	4. Tiền thu hồi cho vay, bán lại các công cụ nợ ci	24
-	-		5. Tiền chi đầu tư góp vốn vào đơn vị khác	
	-		 Tiền thu hồi đầu tư góp vốn vào đơn vị khác 	26
3.352.166.895	2.024.895.548	chia	7. Tiền thu lãi cho vay, cổ tức và lợi nhuận được	27
3.352.166.895	2.024.895.548		Lưu chuyển tiền thuần từ hoạt động đầu tư	30
			III. LƯU CHUYẢN TIÀN TỪ HOẠT ĐỘNG	
	-	của	1. Tiền thu từ phát hành cổ phiếu, nhận vốn góp c	31
	-		3. Tiền thu từ đi vay	33
	-		4. Tiền trả nợ gốc vay	34
	-		 Cổ tức, lợi nhuận đã trả cho chủ sở hữu 	36
-	-		Lưu chuyển tiền thuần từ hoạt động tài chính	40
(119.594.403.357	(981.855.079)		Lưu chuyển tiền thuần trong kỳ	50
121.517.838.059	1.905.935.705		Tiền và tương đương tiền đầu năm	
	-	igoại tệ	Ảnh hưởng của thay đổi tý giá hối đoái quy đổi n	61
1.923.434.702	924.080.626	03	Tiền và tương đương tiền cuối kỳ	

Kế toán trường Người lập biểu D m Cao Thị Thúy Lan Cao Thị Thủy Lan





THUYẾT MINH BÁO CÁO TÀI CHÍNH RIÊNG

Quý 1 năm 2024

1. ĐẶC ĐIỂM HOẠT ĐỘNG CỦA DOANH NGHIỆP

Hình thức sở hữu vốn

Công ty Cổ phần Tập đoàn HAPACO được đổi tên từ Công ty Cổ phần HAPACO theo Giấy đăng ký kinh doanh lần thứ 11 ngày 21/11/2009. Công ty Cổ phần Tập đoàn HAPACO được cổ phần hóa từ doanh nghiệp Nhà nước theo hình thức: Chuyển nhượng toàn bộ giá trị thuộc phần vốn Nhà nước hiện có tại Công ty Giấy Hải Phòng và số cổ phần Nhà nước hiện có của Công ty Giấy Hải Phòng trong Công ty Cổ phần Hải Âu cho Công ty Cổ phần HAPACO theo Quyết định số 1912 QĐ/UB ngày 28/10/1999 do UBND thành phố Hải Phòng cấp.

Trụ sở chính của Tập đoàn HAPACO tại: Tầng 3 - Số 7 lô 28A đường Lê Hồng Phong- P. Đông Khê - Q.Ngô Quyền - TP Hải Phòng.

Vốn điều lệ theo Giấy đăng ký kinh doanh của Tập đoàn HAPACO là: 1.110.977.720.000 đồng (tương đương 111.097.772 cổ phần). Vốn đầu tư củà chủ sở hữu thực góp tại thời điểm 31/03/2024 là 1.110.977.720.000 đồng (tương đương 111.097.772 cổ phần). Mệnh giá một cổ phần là: 10.000 đồng/cổ phần. Tại thời điểm 21/03/2022, Tập đoàn HAPACO đã thay đổi Giấy đăng ký kinh doanh lần thứ 13.

Ngành nghề kinh doanh

- Sản xuất bột giấy và giấy các loại, sản phẩm chế biến từ lâm nông sản để xuất khẩu;
- Sản xuất, kinh doanh xăng dầu và các sản phẩm chưng cất từ dầu mỏ;
- Sản xuất và kinh doanh hàng dệt may xuất khẩu;
- Kinh doanh vận tải hành khách thủy, bộ;
- Kinh doanh bất động sản, xây dựng văn phòng và chung cư cho thuê;
- Đầu tư tài chính và mua bán chứng khoán;
- Kinh doanh dịch vụ khách sạn, nhà hàng, du lịch sinh thái;
- Đào tạo nguồn nhân lực;
- Kinh doanh các sản phẩm và thiết bị máy móc, vật tư, nguyên liệu, hóa chất thông thường;
- Khai thác đá, cát, sỏi, đất sét;
- In ấn: In giấy vàng mã xuất nhập khẩu;
- Hoạt động của các bệnh viện.

Cấu trúc doanh nghiệp gồm có Công ty mẹ (Công ty Cổ phần Tập đoàn HAPACO) và các Công ty con như sau:

Tên công ty con	Nơi thành lập và hoạt động	Tỷ lệ lợi ích	Tỷ lệ quyền biểu quyết	Hoạt động kinh doanh chính
- Công ty CP giấy Hải Phòng	Số 441A - Tôn	99,91%	99,91%	Sản xuất giấy
- Công ty TNHH Hapaco Yên Sơn	Đức Thắng - Hải Số 826 Điện Biên - Minh Tân - Yên Bái	100,00%	100,00%	Sản xuất giấy
- Công ty Cổ phần Hải Hà	Vĩnh Tuy - Bắc Quang - Hà Giang	61,54%	61,54%	Sản xuất giấy
- Công ty TNHH Hapaco Đông Bắc	Xã Vạn Mai - Mai Châu - Hòa Bình	100,00%	100,00%	Trồng rừng, sản xuất giấy
-Công ty CP giấy Hải Phòng Hapaco	Xã Đại Bản - An Dương - Hải Phòng	99,89%	99,89%	Sản xuất giấy

2. CHԻ ĐỘ VÀ CHÍNH SÁCH KԻ TOÁN ÁP DỤNG TẠI CÔNG TY

2.1. Kỳ kế toán, đơn vị tiền tệ sử dụng trong kế toán

Kỳ kế toán năm của Tập đoàn HAPACO theo năm dương lịch bắt đầu từ ngày 01/01 và kết thúc vào ngày 31/12 hàng năm. Đơn vị tiền tệ sử dụng trong ghi chép kế toán là Đồng Việt Nam (VND).

2.2. Chuẩn mực và Chế độ kế toán áp dụng

Chế độ kế toán áp dụng

Tập đoàn HAPACO áp dụng Chế độ Kế toán doanh nghiệp ban hành theo Thông tư 200/2014/TT-BTC ngày 22/12/2014 của Bộ Tài chính.

Tuyên bố về việc tuân thủ Chuẩn mực kế toán và Chế độ kế toán

Tập đoàn HAPACO đã áp dụng các Chuẩn mực kế toán Việt Nam và các văn bản hướng dẫn Chuẩn mực do Nhà nước đã ban hành. Các Báo cáo tài chính được lập và trình bày theo đúng mọi quy định của từng chuẩn mực, thông tư hướng dẫn thực hiện Chuẩn mực và Chế độ kế toán doanh nghiệp hiện hành đang áp dụng.

2.3. Công cụ tài chính

Ghi nhận ban đầu

Tài sản tài chính

Tài sản tài chính của Tập đoàn HAPACO bao gồm tiền và các khoản tương đương tiền, các khoản phải thu khách hàng và phải thu khác, các khoản cho vay, các khoản đầu tư ngắn hạn và dài hạn. Tại thời điểm ghi nhận ban đầu, tài sản tài chính được xác định theo giá mua/chi phí phát hành cộng các chi phí phát sinh khác liên quan trực tiếp đến việc mua, phát hành tài sản tài chính đó.

Nợ phải trả tài chính

Nợ phải trả tài chính của Tập đoàn HAPACO bao gồm các khoản vay, các khoản phải trả người bán và phải trả khác, chi phí phải trả. Tại thời điểm ghi nhận lần đầu, các khoản nợ phải trả tài chính được xác định theo giá phát hành cộng các chi phí phát sinh liên quan trực tiếp đến việc phát hành nợ phải trả tài chính đó.

Giá trị sau ghi nhận ban đầu

Hiện tại chưa có các quy định về đánh giá lại công cụ tài chính sau ghi nhận ban đầu.

2.4. Các nghiệp vụ bằng ngoại tệ

Tỷ giá giao dịch thực tế khi đánh giá lại các khoản mục tiền tệ có gốc ngoại tệ tại thời điểm lập Báo cáo tài chính riêng:

- Đối với khoản mục phân loại là tài sản áp dụng tỷ giá mua ngoại tệ;

- Đối với tiền gừi ngoại tệ áp dụng tỷ giá mua của chính ngân hàng nơi Công ty mở tài khoản ngoại tệ;

 Đối với khoản mục phân loại là nợ phải trả áp dụng tỷ giá bán ngoại tệ của ngân hàng thương mại nơi Công ty thường xuyên có giao dịch.

Tất cả các khoản chênh lệch tỷ giá thực tế phát sinh trong kỳ và chênh lệch do đánh giá lại số dư các khoản mục tiền tệ có gốc ngoại tệ cuối kỳ được hạch toán vào kết quả hoạt động kinh doanh của kỳ kế toán.

2.5. Tiền và các khoản tương đương tiền

Tiền bao gồm tiền mặt tại quỹ, tiền gửi ngân hàng không kỳ hạn.

Các khoản tương đương tiền là các khoản đầu tư ngắn hạn có thời gian thu hồi không quá 03 tháng kể từ ngày đầu tư, có tính thanh khoản cao, có khả năng chuyển đồi dễ dàng thành các lượng tiền xác định và không có nhiều rủi ro trong chuyển đổi thành tiền.



2.6. Các khoản đầu tư tài chính

Chừng khoán kinh doanh được ghi sổ kế toán theo giá gốc, bao gồm: Giá mua cộng các chi phí mua (nếu có) như chi phí môi giới, giao dịch, cung cấp thông tin, thuế, lệ phí và phí ngân hàng. Giá gốc của chứng khoán kinh doanh được xác định theo giá trị hợp lý của các khoản thanh toán tại thời điểm giao dịch phát sinh.

Các khoản đầu tư nắm giữ đến ngày đáo hạn bao gồm: Các khoản tiền gửi ngân hàng có kỳ hạn (bao gồm cả các loại tín phiếu, kỳ phiếu), trái phiếu, cổ phiếu ưu đãi bên phát hành bắt buộc phải mua lại tại thời điểm nhất định trong tương lai và các khoản cho vay nắm giữ đến ngày đáo hạn với mục đích thu lãi hàng kỳ và các khoản đầu tư nắm giữ đến ngày đáo hạn khác.

Giá trị ghi sổ của các khoản đầu tư vào các công ty con, công ty liên doanh liên kết được xác định theo giá gốc.

Giá trị ghi sổ của các khoản đầu tư vào công cụ vốn của đơn vị khác không có quyền kiểm soát, đồng kiểm soát hoặc có ảnh hưởng đáng kể đối với bên được đầu tư được xác định theo giá gốc nếu là đầu tư bằng tiền hoặc giá đánh giá lại nếu là đầu tư bằng tài sản phi tiền tệ.

Dự phòng giảm giá các khoản đầu tư được lập vào thời điểm cuối kỳ cụ thể như sau:

- Đối với các khoản đầu tư chứng khoán kinh doanh: căn cứ trích lập dự phòng là số chênh lệch giữa giá gốc của các khoản đầu tư được hạch toán trên sổ kế toán lớn hơn giá trị thị trường của chúng tại thời điểm lập dự phòng.

- Đối với các khoản đầu tư vào công ty con và đầu tư góp vốn vào đơn vị khác: căn cứ vào Báo cáo tài chính riêng của công ty con, các công ty nhận góp vốn khác tại thời điểm trích lập dự phòng.

- Đối với khoản đầu tư nắm giữ lâu dài (không phân loại là chứng khoán kinh doanh) và không có ảnh hưởng đáng kể đối với bên được đầu tư: nếu khoản đầu tư vào cổ phiếu niêm yết hoặc giá trị hợp lý của khoản đầu tư được xác định tin cậy thì việc lập dự phòng dựa trên giá trị thị trường của cổ phiếu; nếu khoản đầu tư không xác định được giá trị hợp lý tại thời điểm báo cáo thì việc lập dự phòng của bên được đầu tư.

- Đối với các khoản đầu tư nắm giữ đến ngày đáo hạn: căn cứ khả năng thu hồi để lập dự phòng phải thu khó đòi theo quy định của pháp luật.

2.7. Các khoản nợ phải thu

Các khoản phải thu được theo dõi chi tiết theo kỳ hạn phải thu, đối tượng phải thu, loại nguyên tệ phải thu, và các yếu tố khác theo nhu cầu quản lý của Tập đoàn HAPACO.

Dự phòng nợ phải thu khó đòi được trích lập cho các khoản: nợ phải thu quá hạn thanh toán ghi trong hợp đồng kinh tế, các khế ước vay nợ, cam kết hợp đồng hoặc cam kết nợ và nợ phải thu chưa đến hạn thanh toán nhưng khó có khả năng thu hồi. Hoặc dự phòng nợ phải thu khó đòi được trích lập cho từng khoản phải thu khó đòi căn cứ vào dự kiến mức tổn thất có thể xảy ra.

2.8. Tài sản cố định, Tài sản cố định thuê tài chính và Bất động sản đầu tư

Tài sản cố định hữu hình được ghi nhận theo giá gốc. Trong quá trình sử dụng, tài sản cố định hữu hình được ghi nhận theo nguyên giá, hao mòn luỹ kế và giá trị còn lại. Khấu hao được trích theo phương pháp đường thẳng.

Khấu hao được trích theo phương pháp đường thẳng. Thời gian khấu hao được ước tính như sau:

-	Nhà cừa, vật kiến trúc	05 - 25 năm
-	Phương tiện vận tải	06 - 10 năm
-	Thiết bị văn phòng	03 - 05 năm



7



2.9. Chi phí trả trước

Các chi phí đã phát sinh liên quan đến kết quả hoạt động sản xuất kinh doanh của nhiều kỳ kế toán được hạch toán vào chi phí trả trước để phân bổ dần vào kết quả hoạt động kinh doanh trong các kỳ kế toán sau.

Việc tính và phân bổ chi phí trả trước dài hạn vào chi phí sản xuất kinh doanh từng kỳ kế toán được căn cứ vào tính chất, mức độ từng loại chi phí để lựa chọn phương pháp và tiêu thức phân bổ hợp lý. Chi phí trả trước được phân bổ dần vào chi phí sản xuất kinh doanh theo phương pháp đường thẳng.

2.10. Các khoản nợ phải trả

Các khoản nợ phải trả được theo dõi theo kỳ hạn phải trả, đối tượng phải trả, loại nguyên tệ phải trả và các yếu tố khác theo nhu cầu quản lý của Công ty.

2.11. Vay và nợ phải trả thuê tài chính

Các khoản vay và nợ phải trả thuê tài chính được theo dõi theo từng đối tượng cho vay, từng khế ước vay nợ và kỳ hạn phải trả của các khoản vay, nợ thuê tài chính. Trường hợp vay, nợ bằng ngoại tệ thì thực hiện theo dõi chi tiết theo nguyên tệ.

2.12. Chi phí đi vay

Chi phí đi vay được ghi nhận vào chi phí sản xuất, kinh doanh trong kỳ khi phát sinh, trừ chi phí đi vay liên quan trực tiếp đến việc đầu tư xây dựng hoặc sản xuất tài sản dở dang được tính vào giá trị của tài sản đó (được vốn hoá) khi có đủ các điều kiện quy định trong Chuẩn mực Kế toán Việt Nam số 16 "Chi phí đi vay". Ngoài ra, đối với khoản vay riêng phục vụ việc xây dựng tài sản cố định, bất động sản đầu tư, lãi vay được vốn hóa kể cả khi thời gian xây dựng dưới 12 tháng.

2.13. Chi phí phải trả

Các khoản phải trả cho hàng hóa dịch vụ đã nhận được từ người bán hoặc đã được cung cấp cho người mua trong kỳ báo cáo nhưng thực tế chưa chi trả và các khoản phải trả khác như chi phí lãi tiền vay phải trả được ghi nhận vào chi phí sản xuất, kinh doanh của kỳ báo cáo.

Việc ghi nhận các khoản chi phí phải trà vào chi phí sản xuất, kinh doanh trong kỳ được thực hiện theo nguyên tắc phù hợp giữa doanh thu và chi phí phát sinh trong kỳ. Các khoản chi phí phải trả sẽ được quyết toán với số chi phí thực tế phát sinh. Số chênh lệch giữa số trích trước và chi phí thực tế được hoàn nhập.

2.14. Vốn chủ sở hữu

Vốn đầu tư của chủ sở hữu được ghi nhận theo số vốn thực góp của chủ sở hữu.

Thặng dư vốn cổ phần phản ánh chênh lệch giữa mệnh giá, chi phí trực tiếp liên quan đến việc phát hành cổ phiếu và giá phát hành cổ phiếu (kể cả các trường hợp tái phát hành cổ phiếu quỹ) và có thể là thặng dư dương (nếu giá phát hành cao hơn mệnh giá và chi phí trực tiếp liên quan đến việc phát hành cổ phiếu) hoặc thăng dư âm (nếu giá phát hành thấp hơn mệnh giá và chi phí trực tiếp liên quan đến việc phát hành cổ phiếu).

Cổ phiếu quỹ là cổ phiếu do Công ty phát hành và được Công ty mua lại, cổ phiếu này không bị hủy bỏ và sẽ được tái phát hành trờ lại trong khoảng thời gian theo quy định của pháp luật về chứng khoán. Cổ phiếu quỹ được ghi nhận theo giá trị thực tế mua lại và trình bày trên Bảng Cân đối kế toán là một khoản ghi giảm Vốn đầu tư của chủ sở hữu. Giá vốn của cổ phiếu quỹ khi tái phát hành hoặc khi sử dụng để trả cổ tức, thưởng... được tính theo phương pháp bình quân gia quyền.



Lợi nhuận sau thuế chưa phân phối phản ánh kết quả kinh doanh (lãi, lỗ) sau thuế thu nhập doanh nghiệp và tình hình phân chia lợi nhuận hoặc xử lý lỗ của Công ty. Việc phân phối lợi nhuận được thực hiện khi Công ty có lợi nhuận sau thuế chưa phân phối không vượt quá mức lợi nhuận sau thuế chưa phân phối trên Báo cáo tài chính hợp nhất sau khi đã loại trừ ảnh hưởng của các khoản lãi do ghi nhận từ giao dịch mua giá rẻ. Trường hợp trả cổ tức, lợi nhuận cho chủ sở hữu quá mức số lợi nhuận sau thuế chưa phân phối được ghi nhận như trường hợp giảm vốn góp. Lợi nhuận sau thuế chưa phân phối có thể được chia cho các nhà đầu tư dựa trên tỷ lệ góp vốn sau khi được Đại hội đồng cổ đông/Hội đồng quản trị phê duyệt và sau khi đã trích lập các quỹ theo Điều lệ Công ty và các quy định của pháp luật Việt Nam.

Cổ tức phải trả cho các cổ đông được ghi nhận là khoản phải trả trên Bảng Cân đối kế toán của Công ty sau khi có thông báo chia cổ tức của Hội đồng Quản trị Công ty phê duyệt và thông báo ngày chốt quyền nhận cổ tức của Trung tâm Lưu ký chứng khoán Việt Nam.

2.15. Ghi nhận doanh thu

Doanh thu bán hàng

Doanh thu bán hàng được ghi nhận khi đồng thời thỏa mãn các điều kiện sau:

- Phần lớn rủi ro và lợi ích gắn liền với quyền sở hữu sản phẩm hoặc hàng hóa đã được chuyển giao cho người mua;
- Tập đoàn HAPACO không còn nắm giữ quyền quản lý hàng hóa như người sở hữu hàng hóa hoặc quyền kiểm soát hàng
 Doanh thu được xác định tương đối chắc chắn;
- Tập đoàn HAPACO đã thu được hoặc sẽ thu được lợi ích kinh tế từ giao dịch bán hàng;
- Xác định được chi phí liên quan đến giao dịch bán hàng.

Doanh thu cung cấp dịch vụ

Doanh thu cung cấp dịch vụ được ghi nhận khi đồng thời thỏa mãn các điều kiện sau:

- Doanh thu được xác định tương đối chắc chắn;
- Có khả năng thu được lợi ích kinh tế từ giao dịch cung cấp dịch vụ đó;
- Xác định được phần công việc đã hoàn thành vào ngày lập Bảng cân đối kế toán;
- Xác định được chi phí phát sinh cho giao dịch và chi phí để hoàn thành giao dịch cung cấp dịch vụ đó.

Phần công việc cung cấp dịch vụ đã hoàn thành được xác định theo phương pháp đánh giá công việc hoàn thành.

Doanh thu hoạt động tài chính

Doanh thu phát sinh từ tiền lãi, cổ tức, lợi nhuận được chia và các khoản doanh thu hoạt động tài chính khác được ghi nhận khi thỏa mãn đồng thời hai (2) điều kiện sau:

- Có khả năng thu được lợi ích kinh tế từ giao dịch đó;
- Doanh thu được xác định tương đối chắc chắn;

Cổ tức, lợi nhuận được chia được ghi nhận khi Tập đoàn HAPACO được quyền nhận cổ tức hoặc được quyền nhận lợi nhuận từ việc góp vốn.

2.16. Chi nhận chi phí tài chính

Các khoản chi phí được ghi nhận vào chi phí tài chính gồm:

- Chi phí hoặc các khoản lỗ liên quan đến các hoạt động đầu tư tài chính;
- Chi phí đi vay vốn;
- Các khoản lỗ do thanh lý, chuyển nhượng chứng khoán ngắn hạn, chi phí giao dịch bán chứng khoán;

 Dự phòng giảm giá chứng khoán kinh doanh, dự phòng tổn thất đầu tư vào đơn vị khác, khoản lỗ phát sinh khi bán ngoại tệ, lỗ tỷ giá hối đoái...

Các khoản trên được ghi nhận theo tổng số phát sinh trong kỳ, không bù trừ với doanh thu hoạt động tài chính.



2.17. Thuế thu nhập doanh nghiệp

Chi phí thuế TNDN hiện hành được xác định trên cơ sở thu nhập chịu thuế trong kỳ và thuế suất thuế TNDN trong kỷ kế toán hiện hành.

2.18. Các bên liên quan

Các bên được coi là liên quan nếu bên đó có khả năng kiểm soát hoặc có ảnh hưởng đáng kể đối với bên kia trong việc ra quyết định về các chính sách tài chính và hoạt động. Các bên liên quan của Tập đoàn HAPACO bao gồm:

- Các doanh nghiệp trực tiếp hay gián tiếp qua một hoặc nhiều trung gian, có quyền kiểm soát Tập đoàn HAPACO hoặc chịu sự kiểm soát của Tập đoàn HAPACO, hoặc cùng chung sự kiểm soát với Tập đoàn HAPACO, bao gồm cả công ty mẹ, công ty con và công ty liên kết;

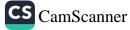
 Các cá nhân trực tiếp hoặc gián tiếp nắm quyền biểu quyết của Tập đoàn HAPACO mà có ảnh hưởng đáng kể đối với Tập đoàn HAPACO, những nhân sự quản lý chủ chốt của Công ty, những thành viên mật thiết trong gia đình của các cá nhân này;

- Các doanh nghiệp do các cá nhân nêu trên nắm trực tiếp hoặc gián tiếp phần quan trọng quyền biểu quyết hoặc có ảnh hưởng đáng kể tới Tập đoàn HAPACO.

Trong việc xem xét từng mối quan hệ của các bên liên quan, cần chú ý tới bản chất của mối quan hệ chứ không chỉ hình thức pháp lý của các quan hệ đó.

3. TIÈN VÀ CÁC KHOẢN TƯƠNG ĐƯƠNG TIÈN

		31/03/2024	01/01/2024
	_	VND	VND
Tiền mặt		709.303.031	89.025.321
Tiền gửi ngân hàng không kỳ hạn		214.777.595	1.816.910.384
Các khoản tương đương tiền		-	-
		924.080.626	1.905.935.705



Tầng 3 - Số 7 lô 28A đường Lê Hồng Phong- P. Đông Khê - Q.Ngô Quyền - TP Hải Phòng

4. CÁC KHOẢN ĐẦU TƯ TÀI CHÍNH

a) Chứng khoán kinh doanh

.

		31/03/2024			01/01/2024	
	Giá gốc	Giá trị hợp lý	Dự phòng	Giá gốc	Giá trị hợp lý	Dự phòng
	VND	VND	VND	VND	VND	VND
Tổng giá trị cổ phiếu	-			-	-	
		-	-		-	-
	-	-	-	<u> </u>	<u> </u>	-

b) Đầu tư góp vốn vào đơn vị khác

		31/03/2024			01/01/2024	
	Giá gốc	Giá trị hợp lý	Dự phòng	Giá gốc	Giá trị hợp lý	Dự phòng
	VND	VND	VND	VND	VND	VND
Đầu tư vào Công ty con	196.627.461.496	184.551.049.064	(12.076.412.432)	196.627.461.496	184.785.481.496	(11.841.980.000)
 Công ty CP giấy Hải Phòng 	41.628.175.931	41.628.175.931	-	41.628.175.931	41.628.175.931	-
- Công ty TNHH Hapaco Yên Sơn	12.891.166.000	12.891.166.000	-	12.891.166.000	12.891.166.000	-
- Công ty Cổ phần Hải Hà	8.000.000.000	8.000.000.000		8.000.000.000	8.000.000.000	
- Công ty TNHH Hapaco Đông Bắc	7.238.119.565	4.892.880.555	(2.345.239.010)	7.238.119.565	5.248.590.333	(1.989.529.232)
- Công ty CP giấy Hải Phòng Hapaco	126.870.000.000	117.138.826.578	(9.731.173.422)	126.870.000.000	117.017.549.232	(9.852.450.768)
- Công ty CP Bệnh viện Quốc tế Green					-	
Đầu tư vào Công ty liên doanh, liên kết	442.173.116.090	442.173.116.090	-	442.173.116.090	442.173.116.090	-
 Công ty CP Bệnh viện Quốc tế Green 	442.173.116.090	442.173.116.090		442.173.116.090	442.173.116.090	-
Các khoản đầu tư khác	40.624.251.523	23.624.251.523	(17.000.000.000)	40.624.251.523	19.377.370.000	(21.246.881.523)
 Công ty Cổ phần chứng khoán Hải Phòng 	23.624.251.523	23.624.251.523		23.624.251.523	19.377.370.000	(4.246.881.523)
- Công ty Cổ phần đầu tư HAFINCO	15.000.000.000	-	(15.000.000.000)	15.000.000.000	-	(15.000.000.000)
- Công ty Cổ phần Đông dược Tiên Sa	2.000.000.000	-	(2.000.000.000)	2.000.000.000	-	(2.000.000.000)
	679.424.829.109	650.348.416.677	(29.076.412.432)	679.424.829.109	646.335.967.586	(33.088.861.523)



Tầng 3 - Số 7 lô 28A đường Lê Hồng Phong- P. Đông Khê - Q.Ngô Quyền - TP Hải Phòng

c) Đầu tư nắm giữ đến ngày đáo hạn

	31/03/20	024	01/01/20	24
	Giá gốc	Giá trị ghi số	Giá gốc	Giá trị ghi số
	VND	VND	VND	VND
- Tiền gửi có kỳ hạn	-	-		-
	-	-	-	-

5. PHẢI THU KHÁC

	31/03/2024		01/01/20	24
	Giá trị	Dự phòng	Giá trị	Dự phòng
	VND	VND	VND	VND
a) Ngắn hạn	267.468.248.942	-	339.639.483.074	1(5) H
- Phải thu tạm ứng thực hiện dự án	8.397.819.000	-	8.397.819.000	- 3
 Phải thu về chuyển nhượng cổ phần 		-		- //*/
- Phải thu khác	259.070.429.942	-	331.241.664.074	- 1
b) Dài hạn	-	-	-	-
	267.468.248.942	-	339.639.483.074	-

6. TÀI SẢN CÓ ĐỊNH HỮU HÌNH

	Nhà cửa,	Phương tiện vận	TSCĐ dùng	Câna
	vật kiến trúc	tải, truyền dẫn	trong quản lý	Cộng
	VND	VND	VND	VND
Nguyên giá				
Số dư đầu năm	490.904.545	200.000.000	105.330.455	796.235.000
Số tăng trong kỳ	-	-	-	-
Số giảm trong kỳ	-		-	
Số dư cuối kỳ	490.904.545	200.000.000	105.330.455	796.235.000
Giá trị hao mòn lũy kế				
Số dư đầu năm	490.904.545	200.000.000	105.330.455	796.235.000
- Khấu hao trong kỳ		-	-	
Số dư cuối kỳ	490.904.545	200.000.000	105.330.455	796.235.000
Giá trị còn lại				
Tại ngày đầu năm		-		-
Tại ngày cuối kỳ	-			-
- Nguyên giá TSCĐ cuối năm đã khấu ha	o hết nhưng vẫn còn sử c	dụng:	796.235.000	VND
- Nguyên giá TSCĐ cuối năm chờ thanh l	ý:		-	VND
- Các cam kết về việc mua, bán TSCĐ hữ	u hình có giá trị lớn tron	g tương lai:	- 1	VND

- Các cam kết về việc mua, bán TSCĐ hữu hình có giá trị lớn trong tương lai:

- Các thay đổi khác về TSCĐ hữu hình:



Tầng 3 - Số 7 lô 28A đường Lê Hồng Phong- P. Đông Khê - Q.Ngô Quyển - TP Hải Phòng

Báo cáo tài chính riêng Quý 1 năm 2024

7. PHẢI TRẢ NGƯỜI BÁN NGÁN HẠN

	31/03/2	31/03/2024		024
	Giá trị	Số có khả năng trả nợ	Giá trị	Số có khả năng trả nợ
	VND	VND	VND	VND
a) Phải trả người bán ngắn hạn - Công ty Cổ phần Xây dựng số 15	1.294.044.600	1.294.044.600	1.294.044.600	1.294.044.600
 Phải trả các đối tượng khác 	594.214.088	594.214.088	594.214.088	594.214.088
	1.888.258.688	1.888.258.688	1.888.258.688	1.888.258.688



8. THUẾ VÀ CÁC KHOẢN PHẢI NỘP NHÀ NƯỚC

	Số phải thu đầu	Số phải nộp đầu	Số phải nộp trong	Số đã thực nộp	Số phải thu cuối	Số phải nộp cuối
	năm	пăm	kỳ	trong kỳ	kỳ	ký
-	VND	VND	VND	VND	VND	VND
Thuế thu nhập doanh nghiệp	-	20.654.065.086			· .	20.654.065.086
Thuế thu nhập cá nhân	-	2.732.955.729	406.576.182	3.117.031.911	-	22.500.000
Các khoản phí, lệ phí và các khoản phải nộp khác	-		3.000.000	3.000.000	-	-
		23.387.020.815	409.576.182	3.120.031.911	-	20.676.565.086

Quyết toán thuế của Tập đoàn HAPACO sẽ chịu sự kiểm tra của cơ quan thuế. Do việc áp dụng luật và các qui định về thuế đối với nhiều loại giao dịch khác nhau có thể được giải thích theo nhiều cách khác nhau, số thuế được trình bày trên Báo cáo tài chính có thể bị thay đổi theo quyết định của cơ quan thuế.

14



- - -

9. CHI PHÍ PHẢI TRẢ NGÂN HẠN

	31/03/2024	01/01/2024
·	VND	VND
a) Ngắn hạn	17.713.205	140.173.447
- Chi phí kiểm toán		125.000.000
- Chi phải trà khác	17.713.205	15.173.447
	17.713.205	140.173.447
10. PHẢI TRẢ NGÂN HẠN KHÁC	31/03/2024	01/01/2024
	VND	VND
 Kinh phí công đoàn 	35.380.800	23.527.200
- Bào hiểm xã hội	-	30.865.200
- Bào hiểm y tế	-	5.446.800
- Bảo hiểm thất nghiệp	-	1.520.800
- Cổ tức phải trả	36.681.270	36.681.270
 Phải trả về thù lao hội đồng quản trị 	536.101.800	536.101.800
 Phải trả Công ty CP giấy Hải Phòng khoản chi hộ Tập đoàn 		1.293.668.543
 Phải trả khác 	384.248.423	384.248.423
	992.412.293	2.312.060.036



Công ty Cổ phần Tập đoàn HAPACO Tầng 3 - Số 7 lô 28A đường Lê Hồng Phong- P. Đông Khê - Q.Ngô Quyền - TP Hải Phòng

.

11 . VÓN CHỦ SỞ HỮU

a) Bảng đối chiếu biến động vốn chủ sở hữu

	Vốn đầu tư của chủ sở hữu	Thặng dư vốn cổ phần	Cổ phiếu quỹ	Quỹ đầu tư phát triển	Quỹ dự phòng tài chính	Lợi nhuận chưa phân phối	Cana
	VND	VND	. VND	VND	VND	 VND 	VND
Số dư đầu năm trước	1.110.977.720.000	29.895.944.671	(4.570.790.000)	46.234.041.664	-	41.581.399.619	1.224.118.315.954
Lãi kỳ này năm trước	-		-	-	-	511.216.115	511.216.115
Chi trả cổ tức	-	-	-	-	-	-	-
Chi khác	-	-	-	-	-	-	-
Số dư cuối kỳ này năm trước	1.110.977.720.000	29.895.944.671	(4.570.790.000)	46.234.041.664	-	42.092.615.734	1.224.629.532.069
Số dư đầu năm nay Điều chinh theo NQ ĐHĐCI	1.110.977.720.000	29.895.944.671	(4.570.790.000)	6.234.041.664	-	28.741.902.357	1.171.278.818.692
Lãi kỳ này năm nay					_	1.254.063.139	1.254.063.139
Trích thù lao HĐQT,BKS				_	_		-
Chi trả cổ tức	-	-	-	-	-	-	-
Số dư cuối kỳ này	1.110.977.720.000	29.895.944.671	(4.570.790.000)	6.234.041.664		29.995.965.496	1.172.532.881.831



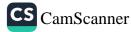
Công ty Cổ phần Tập đoàn HAPACO	Báo
Tầng 3 - Số 7 là 28A đường Lê Hồng Phong- P. Đông Khê - Q.Ngô Quyển - TP Hải Phòng	

áo cáo tài chính riêng Quý 1 năm 2024

b) Chi tiết vốn đầu tư của chủ sở hữu				
	Cuối kỳ	Tỷ lệ	Đầu năm	Tỷ lệ
	VND	%	VND	%
Vốn góp của Ông Vũ Dương Hiền	143.683.340.000	12,93%	143.683.340.000	12,93%
Cổ phiếu quỹ	1.554.700.000	0,14%	1.554.700.000	0,14%
Vốn góp của các cổ đông khác	965.739.680.000	86,93%	965.739.680.000	86,93%
	1.110.977.720.000	100%	1.110.977.720.000	100%

c) Các giao dịch về vốn với các chủ sở hữu và phân phối cổ tức, chia lợi nhuận

	Kỳ này năm nay			
	VND	VND		
Vốn đầu tư của chủ sở hữu - Vốn góp đầu năm - Vốn góp tăng trong kỳ	1.110.977.720.000 1.			
 Vốn góp giảm trong kỳ Vốn góp cuối kỳ 	- 1.110.977.720.000	- 1.110.977.720.000		
d) Cổ phiếu				
	31/03/2024	01/01/2024		
Số lượng cổ phiếu đăng ký phát hành	111.097.772	111.097.772		
Số lượng cổ phiếu đã bán ra công chúng	111.097.772	111.097.772		
- Cổ phiếu phổ thông	111.097.772	111.097.772		
Số lượng cổ phiếu được mua lại	155.470	155.470		
- Cổ phiếu phổ thông	155.470	155.470		
Số lượng cổ phiếu đang lưu hành	110.942.302	110.942.302		
- Cổ phiếu phổ thông	110.942.302	110.942.302		
Mệnh giá cổ phiếu đang lưu hành (VND)	10.000	10.000		
e) Các quỹ của công ty				
	31/03/2024	01/01/2024		
	VND	VND		
- Quỹ đầu tư phát triển	6.234.041.664	6.234.041.664		
	6.234.041.664	6.234.041.664		



Công ty Cổ phần Tập đoàn HAPACO	
Tầng 3 - Số 7 lô 28A đường Lê Hồng Phong- P. Đông Khê - Q.Ngô Quyền - TP Hải Phòng	

12. DOANH THU HOẠT ĐỘNG TÀI CHÍNH

12. DOANH THU HOẠT ĐỌNG TẠI CHINH	Name more	Năm trước
	Năm nay	VND
Lãi tiền gửi, tiền cho vay Lãi thanh lý khoản đầu tự	731.227.005	3.352.166.895
Cổ tức, lợi nhuận được chia	1.293.668.543	
	2.024.895.548	3.352.166.895
13. CHI PHÍ TÀI CHÍNH		
	Năm nay	Năm trước
	VND	VND
Lãi tiền vay		
Trích lập (hoàn nhập) dự phòng các khoản đầu tư tài chính dài hạn	(8.737.999.834)	749.564.790
Chi phí tài chính khác	2.539.758	2.511.848
	(8.735.460.076)	752.076.638
14. CHI PHÍ QUẢN LÝ DOANH NGHIỆP		
	Năm nay	Năm trước
	VND	VND
Chỉ phí nhân công	528.699.900	1.065.125.867
Chi phí đồ dùng văn phòng		
Chi phí khấu hao tài sản cố định		8.181.741
Trích lập dự phòng phải thu khó đòi	1.000.000.000	
Thuế, phí, và lệ phí	3.000.000	3.000.000
Chi phí dịch vụ mua ngoài	7.974.592.585	923.348.176
Chi phí khác bằng tiền		89.218.358
	9.506.292.485	2.088.874.142
15. CHI PHÍ THUÉ THU NHẬP DOANH NGHIỆP HIỆN HÀNH		
		Năm nay
	-	VND
Tổng lợi nhuận kế toán trước thuế TNDN		1.254.063.139
Các khoản điều chỉnh tăng		-
- Chi phí không được trừ		-
Các khoản điều chỉnh giảm		1.293.668.543
- Cổ tức, lợi nhuận được chia		1.293.668.543
Thu nhập chịu thuế TNDN		(39.605.404)
Chi phí thuế TNDN hiện bành (thuế suất 20%)	-	-
Thuế TNDN phải nộp đầu kỳ Thuế TNDN đã nộp trong kỳ	-	20.654.065.086
	-	
Thuế TNDN phải nộp cuối kỳ	-	20.654.065.086



Tầng 3 - Số 7 lô 28A đường Lê Hồng Phong- P. Đông Khê - Q.Ngô Quyển - TP Hải Phòng

16. CÔNG CỤ TÀI CHÍNH

Các loại công cụ tài chính của Tập đoàn HAPACO bao gồm:

	31/03/	2024	01/01/2024		
	Giá gốc	Dự phòng	Giá gốc	Dự phòng	
	VND	VND	VND	VND	
Tài sản tài chính					
Tiền và các khoản tương đương tiền	924.080.626	-	1.905.935.705	-	
Phải thu khách hàng, phải thu khác	267.468.248.942	(77.381.430.094)	339.639.483.074	(80.190.746.947)	
Các khoản cho vay	354.835.000.000	-	292.335.000.000	-	
Đầu tư ngắn hạn	-	-	-	-	
Đầu tư dài hạn	40.624.251.523	(17.000.000.000)	40.624.251.523	(21.246.881.523)	
Cộng	663.851.581.091	(94.381.430.094)	674.504.670.302	(101.437.628.470)	
			Giá trị số	kế toán	
		-	31/03/2024	01/01/2024	
Nợ phải trả tài chính		-	VND	VND	
Vay và nợ			-	-	
Phải trả người bán, phải trả khác			2.880.670.981	4.200.318.724	
Chi phí phải trả			17.713.205	140.173.447	
Cộng		_	2.898.384.186	4.340.492.171	

Tài sản tài chính và nợ phải trả tài chính chưa được đánh giá lại theo giá trị hợp lý tại ngày kết thúc niên độ kế toán do Thông tư 210/2009/TT-BTC và các quy định hiện hành yêu cầu trình bày Báo cáo tài chính và thuyết minh thông tin đối với công cụ tài chính nhưng không đưa ra các hướng dẫn tương đương cho việc đánh giá và ghi nhận giá trị hợp lý của các tài sản tài chính và nợ phải trả tài chính, ngoại trừ các khoản trích lập dự phòng nợ phải thu khó đòi và dự phòng giảm giá các khoản đầu tư chứng khoán đã được nêu chi tiết tại các Thuyết minh liên quan.

Quản lý rủi ro tài chính

Rúi ro tài chính của Tập đoàn HAPACO bao gồm rủi ro thị trường, rùi ro tín dụng và rủi ro thanh khoản. Tập đoàn HAPACO đã xây dựng hệ thống kiểm soát nhằm đảm bảo sự cân bằng ở mức hợp lý giữa chi phí rủi ro phát sinh và chi phí quản lý rủi ro. Ban Tổng Giám đốc Tập đoàn HAPACO có trách nhiệm theo dõi quy trình quản lý rủi ro để đảm bảo sự cân bằng hợp lý giữa rủi ro và kiểm soát rủi ro.

Rủi ro thị trường

Hoạt động kinh doanh của Tập đoàn HAPACO sẽ chủ yếu chịu rùi ro khi có sự thay đổi về giá, tỷ giá hối đoái và lãi suất.

Rủi ro về giá:

Tập đoàn HAPACO chịu rùi ro về giá của các công cụ vốn phát sinh từ các khoản đầu tư cổ phiếu ngắn hạn và dài hạn do tính không chắc chắn về giá tương lai của cổ phiếu đầu tư. Các khoản đầu tư cổ phiếu dài hạn được nắm giữ với mục đích chiến lược lâu dài, tại thời điểm kết thúc năm tài chính Tập đoàn HAPACO chưa có kế hoạch bán các khoản đầu tư này.

Rủi ro về tỷ giá hối đoái:

Tập đoàn HAPACO chịu rùi ro về tỷ giá do giá trị hợp lý của các luồng tiền trong tương lai của một công cụ tài chính sẽ biến động theo những thay đổi của tỷ giá ngoại tệ khi các khoản vay, doanh thu và chi phí của Tập đoàn HAPACO được thực hiện bằng đơn vị tiền tệ khác với đồng Việt Nam.

Rùi ro về lãi suất:

Tập đoàn HAPACO chịu rùi ro về lãi suất do giá trị hợp lý của các luồng tiền trong tương lai của một công cụ tài chính sẽ biến động theo những thay đổi của lãi suất thị trường khi Tập đoàn HAPACO có phát sinh các khoản tiền gửi có hoặc không có kỳ hạn, các khoản vay và nợ chịu lãi suất thả nổi. Tập đoàn HAPACO quản lý rủi ro lãi suất bằng cách phân tích tình hình cạnh tranh trên thị trường để có được các lãi suất có lợi cho mục đích của Tập đoàn HAPACO.



Rủi ro tín dụng

Rùi ro tín dụng là rùi ro mà một bên tham gia trong một công cụ tài chính hoặc hợp đồng không có khả năng thực hiện được nghĩa vụ của mình dẫn đến tổn thất về tài chính cho Tập đoàn HAPACO. Tập đoàn HAPACO có các rủi ro tín dụng từ hoạt động động sản xuất kinh doanh (chủ yếu đối với các khoản phải thu khách hàng) và hoạt động tài chính (bao gồm tiền gửi ngân hàng, cho vay và các công cụ tài chính khác).

•	Từ 1 năm trở xuống	Trên 1 năm đến 5 năm	Trên 5 năm	Cộng
Tại ngày 31/03/2024	VND	VND	VND	VND
Tiền và các khoản tương đương tiền	924.080.626	-	-	924.080.626
Phải thu khách hàng, phải thu khác	190.086.818.848	-	-	190.086.818.848
Các khoản cho vay	354.835.000.000	-	-	354.835.000.000
Đầu tư ngắn hạn	-	-	-	-
Đầu tư dài hạn	-	23.624.251.523		23.624.251.523
Cộng	545.845.899.474	23.624.251.523	-	569.470.150.997
Tại ngày 01/01/2024				
Tiền và các khoản tương đương tiền	1.905.935.705	-	-	1.905.935.705
Phải thu khách hàng, phải thu khác	259.448.736.127	-	-	259.448.736.127
Các khoản cho vay	292.335.000.000	-	-	292.335.000.000
Đầu tư ngắn hạn	-	-	-	-
Đầu tư dài hạn	-	19.377.370.000		19.377.370.000
Cộng .	553.689.671.832	19.377.370.000	-	573.067.041.832

Růi ro thanh khoản

Rủi ro thanh khoản là rùi ro Tập đoàn HAPACO gặp khó khăn khi thực hiện các nghĩa vụ tài chính do thiếu vốn. Rùi ro thanh khoản của Tập đoàn HAPACO chủ yếu phát sinh từ việc các tài sản tài chính và nợ phải trả tài chính có các thời điểm đáo hạn khác nhau.

Thời hạn thanh toán của các khoản nợ phải trả tài chính dựa trên các khoản thanh toán dự kiến theo hợp đồng (trên cơ sở dòng tiền của các khoản gốc) như sau:

	Từ 1 năm trở xuống	Trên 1 năm đến 5 năm	Trên 5 năm	Cộng
Tại ngày 31/03/2024	VND	VND	VND	VND
Phải trả người bán, phải trả khác	2.880.670.981	-		2.880.670.981
Chi phí phải trả	17.713.205	-	-	17.713.205
Cộng	2.898.384.186	-	-	2.898.384.186
Tại ngày 01/01/2024				
Phải trả người bán, phải trả khác	4.200.318.724	-	-	4.200.318.724
Chi phí phải trả	140.173.447	-	-	140.173.447
Cộng	4.340.492.171	-		4.340.492.171

Công ty cho rằng mức độ tập trung rủi ro đối với việc trả nợ là thấp. Công ty có khả năng thanh toán các khoản nợ đến hạn từ dòng tiền từ hoạt động kinh doanh và tiền thu từ các tài sản tài chính đáo hạn.



17. NHỮNG SỰ KIỆN PHÁT SINH SAU NGÀY KẾT THÚC KỲ KẾ TOÁN

Không có sự kiện trọng yếu nào xảy ra sau ngày kết thúc kỳ kế toán đòi hỏi phải được điều chỉnh hay công bố trên Báo cáo tài chính này.

18. BÁO CÁO BỘ PHẬN

Hoạt động kinh doanh chủ yếu của Tập đoàn HAPACO là đầu tư tài chính, các hoạt động khác chiếm tỷ trọng không đáng kể (dưới 10%) trong tổng doanh thu, tài sản và kết quả kinh doanh. Đồng thời, toàn bộ các hoạt động này được diễn ra trên lãnh thổ Việt Nam. Do đó, Tập đoàn HAPACO không lập Báo cáo bộ phận theo lĩnh vực kinh doanh cũng như khu vực địa lý.

19. NGHIỆP VỤ VÀ SỐ DƯ VỚI CÁC BÊN LIÊN QUAN

Ngoài các thông tin về giao dịch với các bên liên quan đã nêu ở các Thuyết minh trên, Công ty còn có các giao dịch phát sinh trong kỳ và số dư tại ngày kết thúc kỳ kế toán với các bên liên quan như sau:

Giao dịch phát sinh trong kỳ:

	Mối quan hệ	31/03/2024	01/01/2024
		VND	VND
Phải thu khác			
Công ty Cổ phần Hải Hà	Công ty con	1.479.922.000	1.599.922.000
Công ty TNHH Hapaco Yên Sơn	Công ty con	5.280.000.000	5.880.000.000
Công ty CP giấy Hải Phòng Hapaco	Công ty con	298.753.821	298.753.821
Công ty TNHH Hapaco Đông Bắc	Công ty con	1.150.000.000	1.240.000.000
Công ty CP giấy Hải Phòng	Công ty con		
Phải trả khác			P 1
Công ty CP giấy Hải Phòng	Công ty con		1.293.668.543

20. SÓ LIỆU SO SÁNH

Số liệu so sánh trên Bảng Cân đối kế toán, Báo cáo Kết quả hoạt động kinh doanh, Báo cáo lưu chuyển tiền tệ và các thuyết minh tương ứng là số liệu của Báo cáo tài chính riêng kết thúc ngày 31 tháng 12 năm 2023 đã được Công ty TNHH Kiểm toán BDO kiểm toán.

Người Jập biểu Cao Thị Thúy Lan

Kế toán trưởng Cao Thị Thúy Lan

Lập, ngày 24 tháng 04 năm 2024 Phố Tổng Giám Đốc Phụ Trách 02003 Xuân-Thủy

